

# Glemt brugernavn eller kode:

Du skal sende en SMS til nummeret

**35 74 50 18**

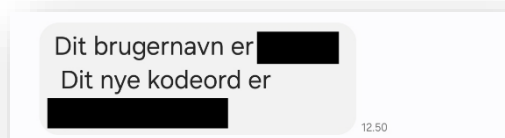
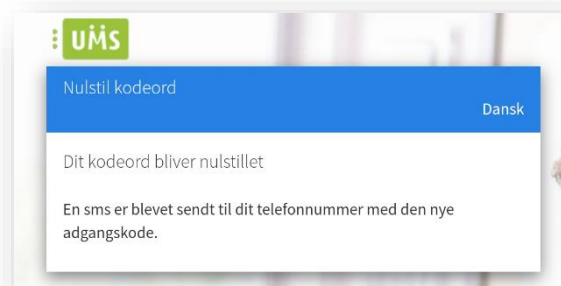
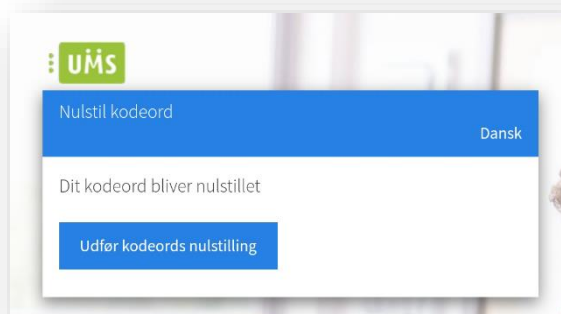
I beskeden skal du skrive ordet **kodeord**

Du modtager herefter en besked med et link.  
Klik på linket.

På siden der åbner, skal du klikke på knappen  
"Udfør kodeords nulstilling".

Efter du har klikket på knappen, modtager du en  
ny SMS.

Her står dit brugernavn og nye kodeord.

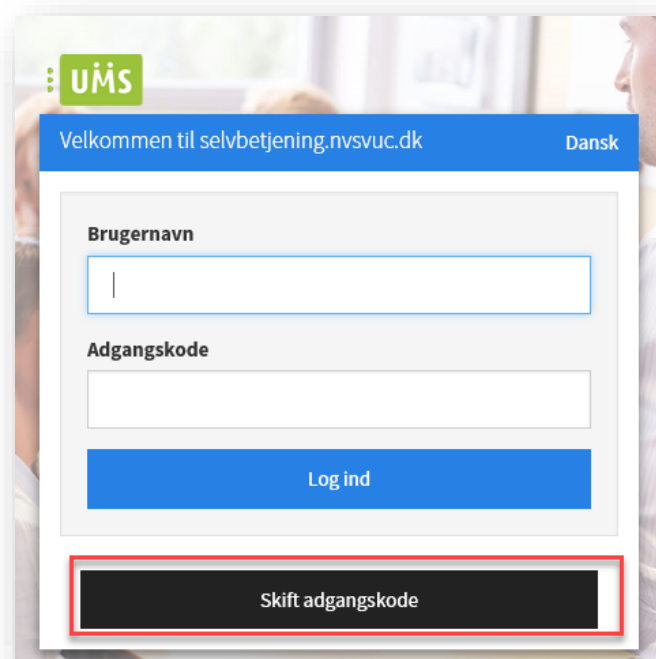


# Skift kode:

Gå ind på

[selvbetjening.nvsvuc.dk](https://selvbetjening.nvsvuc.dk)

Vælg "Skift adgangskode".



ums

Velkommen til selvbetjening.nvsvuc.dk Dansk

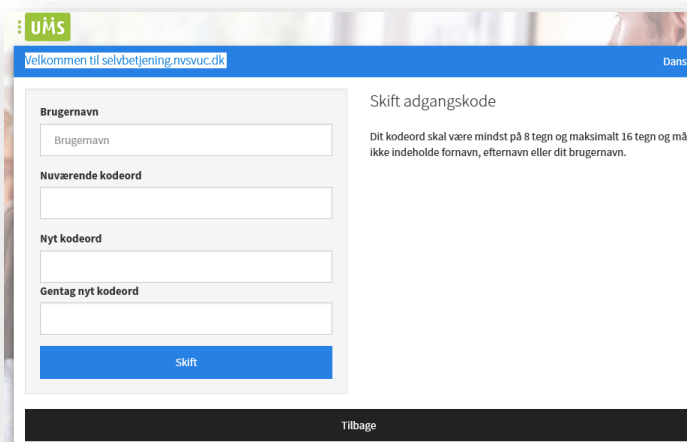
Brugernavn

Adgangskode

Log ind

Skift adgangskode

Skriv brugernavn, din nuværende kode og en ny kode som du selv bestemmer.



ums

Velkommen til selvbetjening.nvsvuc.dk Dansk

Brugernavn

Nuværende kodeord

Nyt kodeord

Gentag nyt kodeord

Skift

Tilbage

Skift adgangskode

Dit kodeord skal være mindst på 8 tegn og maksimalt 16 tegn og må ikke indeholde fornavn, efternavn eller dit brugernavn.

# Unilogin vejledning

Når du skal logge på hjemmesider der bruger Unilogin (f.eks. Systime), vil du møde nedenstående billede.

Her skal du vælge **Mit** 

Herfra skal du logge ind som du plejer med **Mit**  til f.eks. netbank eller borger.dk.

Det kan være en fordel at krydse af i boksen "Husk mig hos Unilogin".



Loginvælger  
Unilogin

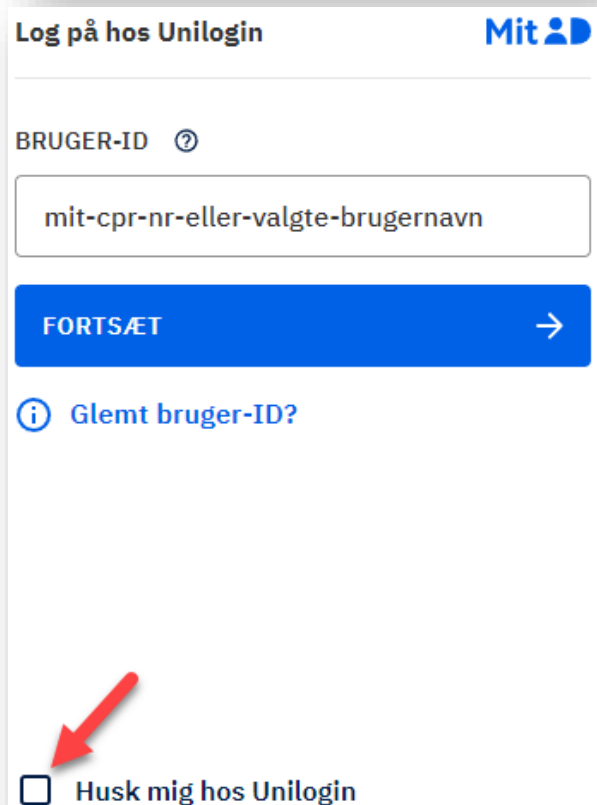
Vælg login


Unilogin

**Mit** 

Lokalt login

 BØRNE- OG  
UNDERVISNINGSMINISTERIET  
STYRELSEN FOR IT OG LÆRING




Log på hos Unilogin 

BRUGER-ID ?

mit-cpr-nr-eller-valgte-brugernavn

FORTSÆT →

 [Glemt bruger-ID?](#)

☐ Husk mig hos Unilogin